

## راهنمای سامانه توانیران (توانمندیها)

<http://www.tavaniran.ir>

**در راستای اجرای «قانون حداکثر استفاده از توان تولیدی و خدماتی کشور  
و حمایت از کالای ایرانی»**

**آذر ۱۳۹۹**

وزارت صنعت، معدن و تجارت

مرکز ساخت داخل، ماشین سازی و تجهیزات

## فهرست عناوین

صفحه	عنوان
۳	مقدمه / اهداف و چشم انداز / قابلیت اختصاصی سامانه / خدمات سامانه
۴	تعاریف
۵	کلیات سامانه
۷	ثبت نام
۱۱	تشریح ثبت و بروز رسانی اطلاعات واحد های توانمند / تکمیل اطلاعات بنگاه
۱۲	الف - شرکت های دارای مجوز از وزارت صنعت، معدن و تجارت (پروانه بهره برداری)
۱۳	ب - شرکت های دارای مجوز از وزارت صنعت، معدن و تجارت (اصناف تولیدی)
۱۴	ج - شرکت های دانش بنیان
۱۵	ثبت توانمندی محصول
۱۷	درخواست محصول جدید (آسیک جدید)
۱۸	معاوضه سازی (مربوط به پروانه بهره برداری های قدیمی)
۱۸	اطلاعات عمق ساخت داخل
۱۹	مشاهده نیازمندی
۱۹	جستجوی بنگاه / توانمندی
۲۱	جستجوی نیازمندی
۲۲	دستورالعمل نحوه محاسبه درصد عمق ساخت داخل

توجه: لطفاً به منظور حفظ امنیت و استفاده از تمام قابلیت های سامانه از آخرین نسخه مرورگرهای کروم و فایرفاکس استفاده نمایید و از به کارگیری مرورگر IE (اینترنت اکسپلورر) خودداری نمایید. (ضمناً راهنما به صورت مرتب در حال بروزرسانی می باشد)

#### مقدمه:

بر اساس ماده ۴ "قانون حداکثر استفاده از توان تولیدی و خدماتی کشور و حمایت از کالای ایرانی" به شماره ابلاغیه ۳۶۴/۱۹۰۹۱ مورخ ۱۳۹۸/۰۳/۱۲ مجلس شورای اسلامی مقرر گردید: "وزارت صنعت، معدن و تجارت از محل اعتبارات داخلی و با استفاده از سامانه های موجود، سامانه متمرکزی را جهت درج فهرست توانمندی های محصولات داخلی ساماندهی کند." در این راستا وزارت صنعت، معدن و تجارت اقدام به راه اندازی "سامانه توانیران" نمود.

ضمناً متن قانون مذکور در قسمت "قوانین و مقررات" قابل مشاهده می باشد.

#### اهداف و چشم انداز:

- توسعه و تعمیق ساخت داخل
- مدیریت واردات و هدایت منابع به سمت نیازهای کشور
- استقلال و خوداتکایی صنعتی
- تقویت و توسعه اقتصاد دانش بنیان با رویکرد نوآوری
- تجمیع تقاضا و توسعه سرمایه گذاری
- تقویت و توسعه درون زایی و برون گرایی در بخش های تولیدی

#### قابلیت اختصاصی سامانه:

- ایجاد پایگاه متمرکز به منظور معرفی واحدهای توانمند
- ثبت نیازمندی های دستگاههای مشمول قانون
- ارتباط دو سویه و تطابق اطلاعات توانمندی ها و نیازمندی ها

#### خدمات سامانه:

- جستجوی توانمندی ها و نیازمندیها (قابلیت جستجوی توانمندی های ساخت داخل بدون نیاز به ثبت نام در سامانه)
- دسترسی به اطلاعات پیمانکار طراحی و ساخت نظام فنی و اجرایی کشور (قابلیت جستجوی پیمانکاران داخلی دارای مجوز از سازمان برنامه و بودجه جهت ارجاع کار)
- دسترسی به اطلاعات طراحی و ساخت خدمات فنی و مهندسی (مشاهده فهرست دارندگان مجوز خدمات فنی و مهندسی وزارت صنعت، معدن و تجارت جهت ارجاع کار)

## تعاریف:

**کالا:** محصولی که فرآیند مصرف آن از فرآیند تولیدش قابل تفکیک است و مالکیت آن می‌تواند از یک شخص به شخص دیگری منتقل شود.

**خدمت:** محصولی که فرآیند مصرف آن از فرآیند تولید یا ایجاد آن قابل تفکیک نباشد، شامل انواع تغییرات سفارشی و خاص که به درخواست مشتری در وضعیت، شکل، موقعیت و مکان اشیاء یا اشخاص صورت پذیرد و شامل انواع خدمات مشاوره، آموزشی و درمانی یا انواع پیمانکاری از جمله پیمانکاری احداث، پیمانکاری ترابری، پیمانکاری تعمیر، نگهداری یا بهره‌برداری می‌شود.

**محصول داخلی:** عبارت از کالای تولیدشده یا خدمتی که با طراحی متخصصان ایرانی یا به طریق مهندسی معکوس یا انتقال دانش فنی و فناوری آن به منظور ایجاد ارزش افزوده در داخل کشور انجام می‌شود.

**عمق ساخت داخل:** میزان سهم عوامل تولید و نهاده‌های به کاررفته در فرآیند ساخت محصول داخلی که در قلمرو جغرافیایی کشور ایجاد شده باشد.

**کد آیسیک (ISIC):** یا سیستم بین المللی طبقه بندی استاندارد صنایع به معنای کدگذاری به روش ساده و دقیق برای تعیین هویت کالا، قطعات، مدارک و اموال است. در این حالت درختواره‌ای از محصولات نمایش داده می‌شود و می‌توانیم از بین آن‌ها محصول موردنظر خود را انتخاب کنیم. فیلد جستجو نیز همچنان وجود دارد و می‌توانیم جستجو روی درخت انجام دهیم.

توجه داشته باشید که در درختواره موجود، فقط مجاز به انتخاب محصولاتی هستیم که هیچ‌گونه فرزندی ندارند (برگ‌ها) پس از انتخاب از درختواره، گزینه تایید را انتخاب نمایید.

**نکته:** کد آیسیک در پروانه بهره‌برداری شرکت‌های دارای مجوز از وزارت صنعت، معدن و تجارت با عنوان "شماره شناسایی کالا" موجود می‌باشد.

**کد HS:** کد تعرفه گمرکی (۸ رقمی) است که در "کتاب مقررات صادرات و واردات" (سال ۱۳۹۹) درج گردیده است.

## ضرورت ثبت نام واحدهای توانمند در سامانه توانیران:

طبق بند ب ماده ۵ قانون مذکور: دستگاه‌های موضوع ماده (۲) این قانون مکلفند کالاها و خدمات مورد نیاز طرح (پروژه) را از فهرست توانمندی‌های داخلی مندرج در سامانه موضوع ماده (۴) این قانون تأمین کنند. خرید کالاها و خدمات خارجی (اعم از آنکه از بازار داخلی یا خارجی خریداری شوند) که محصولات با مشخصات مندرج در سامانه توانمندی‌های داخلی مشابه آنها وجود دارد، ممنوع است.

### ۱- خدمات سامانه :

۱-۲- قابلیت های عمومی: در این بخش کاربران می توانند بدون نیاز به ثبت نام از خدمات سامانه به شرح ذیل استفاده نمایند.

- **قابلیت جستجوی توانمندی / نیازمندی:** اطلاعات واحدهای صنعتی دارای پروانه بهره برداری از وزارت صمت، اصناف و شرکت های دانش بنیان وارد شده است. کاربران می توانند بر اساس نام بنگاه، نام توانمندی، نام استان، و یا جستجو براساس درخت صنایع (طبقه بندی آیسیک) توانمندی های ساخت داخل را مشاهده نمایند. همچنین امکان جستجوی نیازمندی نیز در این قسمت فراهم گردیده است.
- **جستجوی پیمانکار اطلاعات عوامل نظام فنی و اجرایی کشور:** در این بخش کاربران می توانند فهرست پیمانکاران مجاز ایرانی مورد تایید سازمان برنامه و بودجه را مشاهده نمایند. لازم به ذکر این فهرست از طریق ارتباط با سامانه سازمان برنامه و بودجه کشور می باشد و براساس قانون، ارجاع کار به اساس این فهرست مورد بررسی قرار می گیرد.
- **جستجوی پیمانکار خدمات فنی و مهندسی:** فهرست واحدهایی که دارای مجوز خدمات فنی و مهندسی از وزارت صمت هستند در این قسمت بارگذاری و قابل نمایش است.
- **قوانین و مقررات:** قانون حداکثر استفاده از توان تولیدی کشور برای اطلاع عموم در این قسمت بارگذاری شده است.
- **نظرات و پیشنهادات:** در این قسمت کاربران می توانند اشکالات، نظرات و یا پیشنهادات خود را از طریق تماس تلفنی، ارسال ایمیل و یا پیامک با پشتیبان سامانه مطرح نمایند.



اطلاعات این بخش از طریق ثبت نام در سامانه تکمیل می‌گردد و شامل دو بخش ثبت توانمندی‌ها و اعلام نیازمندی‌ها می‌باشد :

### ثبت و تکمیل توانمندی‌ها :

واحدهای تولیدی، خدماتی، دانش بنیان و اصناف که دارای مجوز از دستگاه‌های اجرایی کشور هستند با ثبت نام در سامانه می‌توانند نسبت به تکمیل اطلاعات خود در این قسمت اقدام نمایند. در حال حاضر ارتباط سامانه توانیران به سامانه مجوزهای بخش‌های صنعت، اصناف، جهاد کشاورزی، دانش بنیان (معاونت علمی ریاست جمهوری) برقرار شده است و کاربران پس از ثبت نام در سامانه می‌توانند اطلاعات توانمندی‌ها و تولیدات خود را تکمیل نمایند. اطلاعات تکمیل شده در این بخش علاوه بر اینکه در قسمت تطابق اطلاعات نیازمندیها استفاده می‌شود در بخش خدمات سامانه نیز بصورت آنلاین در اختیار ذینفعان قرار می‌گیرد.

### • اعلام نیازمندی‌ها، ارجاع کار و تطابق اطلاعات :

پس از ثبت نهایی اطلاعات نیازمندی (توسط دستگاه مضمحلین ماده ۲ قانون)، تطابق اطلاعات بین توانمندی‌های ثبت شده و نیازمندی‌های اعلام شده بصورت آنلاین برقرار شده و هر یک از طرفین می‌توانند اطلاعات یکدیگر را مشاهده و از طریق مشخصات درج شده در سامانه ارتباط برقرار نمایند.

تاکید می‌گردد اطلاعات مربوط به پیمانکارانی که از طریق سازمان برنامه و بودجه یا وزارت صنعت، معدن و تجارت مجوز اخذ نموده اند مورد تایید سامانه توانیران می‌باشد. فلذا پیمانکاران طراحی و ساخت نظام فنی و مهندسی و همچنین شرکت‌های مهندسان مشاور، نیازی به ثبت نام در سامانه ندارند. ضمناً شرکت‌های تامین کننده، امکان ثبت نام ندارند.

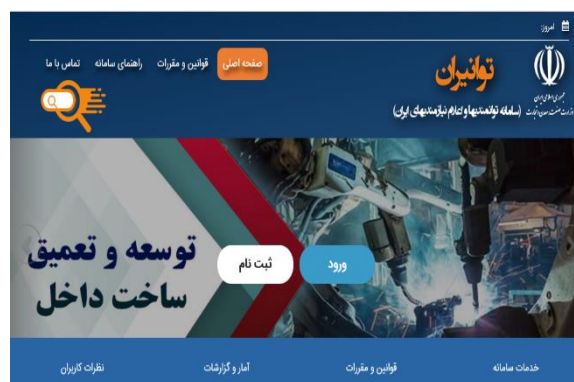
## ثبت و بروز رسانی اطلاعات واحدهای توانمند به عنوان "توانمندیها":

نحوه ثبت و بروز رسانی اطلاعات واحدهای توانمند تولیدی در سامانه توانیران به شرح زیر می باشد:

۱. ثبت نام (کد ملی مدیرعامل)
۲. بروز رسانی مشخصات بنگاه (واحد تولیدی)
۳. ثبت توانمندی (محصول)

### ثبت نام:

کاربران با استفاده از این بخش امکان ثبت نام در سامانه را خواهند داشت. برای این مورد، با انتخاب گزینه «ثبت نام» از صفحه اصلی وارد بخش ثبت نام خواهند شد. بخش اول «اطلاعات شخصی» شامل نام و نام خانوادگی، کد ملی (مدیرعامل)، شماره همراه،



آدرس رایانامه می باشد. نام کاربری همان کد ملی است.

پس از موفقیت آمیز بودن ثبت اطلاعات، یک کد فعالسازی به شماره همراه وارد شده ارسال می شود که در بخش بعد باید با استفاده از آن حساب کاربری خویش را فعال نمایید. شکل های زیر مراحل ثبت نام تا فعالسازی حساب کاربری را نمایش می دهد.

### توضیحات مربوط به نحوه ثبت نام

- نام و نام خانوادگی متقاضی باید کامل و با حروف فارسی باشد، چرا که این نام با کد ملی مطابقت داده خواهد شد.
- کد ملی به عنوان نام کاربری شما در سامانه خواهد بود و باید دقیق وارد شود.

- آدرس ایمیل باید از دامنه های ثبت شده داخل کشور باشد. همچنین باید دقیق باشد، چرا که در صورت فراموشی کلمه عبور، پیوند بازنشانی به همان آدرس ارسال خواهد شد.
- شماره همراه با فرمت ۰۹-\*\*\*\*\* خواهد بود، این شماره حتما باید با کد ملی مالک آن مطابقت کند و حتما باید پیامک های تبلیغاتی آن فعال باشد. در غیر این صورت با خطای ثبت نام مواجه خواهید شد.
- اطلاعات کاربری سامانه هنگام ورود به سامانه مورد نیاز خواهد بود. نام کاربری همان کد ملی شماست.
- جهت افزایش امنیت حساب کاربری، رمز عبور را ساده انتخاب نمایید. حتما از کاراکترهای بزرگ و کوچک و عدد استفاده نمایید
- در صورت ناخوانا بودن کد امنیتی captcha گزینه «تغییر» را انتخاب نمایید تا تصویر تغییر نماید.
- پس از انتخاب گزینه «تایید» کد فعالسازی به شماره همراه شما ارسال خواهد شد و سامانه صفحه فعالسازی حساب کاربری را نمایش خواهد داد.
- در صورتی که به هر دلیل (قطعی ارتباط اینترنت، عدم دریافت کد فعالسازی، بستن صفحه فعالسازی حساب کاربری در مرورگر و ...) امکان فعالسازی حساب کاربری را نداشتید، دوباره از قسمت «ثبت نام» اقدام نمایید. در این صورت اطلاعات کاربری شما اعم از کلمه عبور همان اطلاعات انتخابی در بار اول ثبت نام خواهد بود.

### فعالسازی حساب کاربری

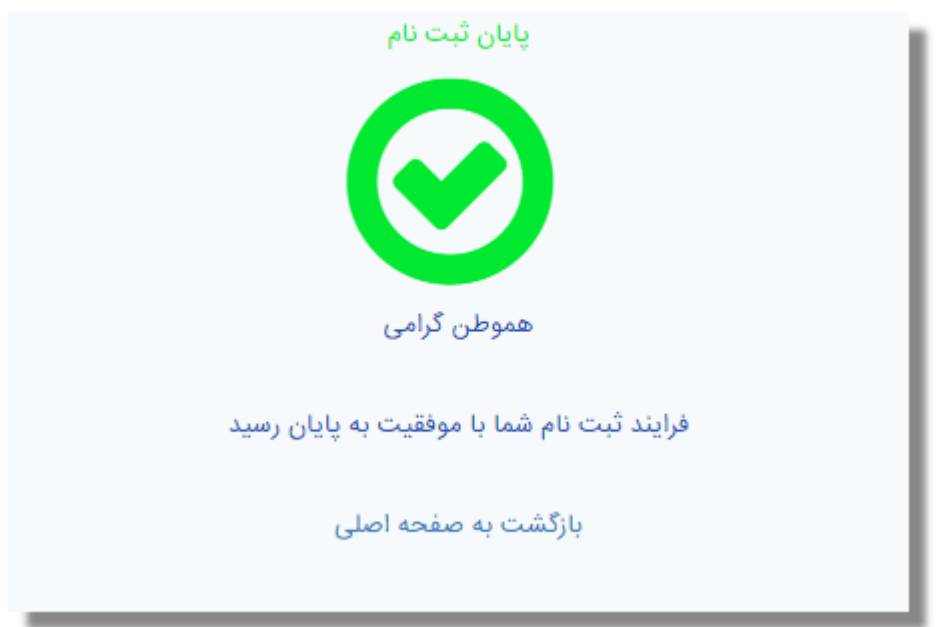
در صفحه فعالسازی حساب کاربری، شماره ملی (شناسه کاربری) به کاربر نمایش داده خواهد شد. با ورود کد فعالسازی و رمز عبور انتخابی در مرحله قبل امکان فعالسازی را خواهد داشت. پس از موفقیت آمیز بودن فعالسازی، متقاضی امکان ورود به سامانه و استفاده از امکانات تکمیل پرونده بنگاه و اعلان نیازمندی را خواهد داشت.



## فعال سازی حساب کاربری

هموطن گرامی سید علی حسنی کد فعال سازی به شماره همراه شما [REDACTED] ارسال گردیده است. لطفا با وارد کردن آن در فرم زیر، عملیات ثبت نام خود را تکمیل نمایید.

اگر فعالسازی به صورت صحیح صورت بگیرد کاربر باید فرم موفقیت آمیز بودن و «پایان ثبت نام» به شکل زیر را مشاهده نماید.



پس از پایان ثبت نام، نسبت به ثبت اطلاعات شرکت و تکمیل توانمندیها طبق شرح زیر اقدام نمایید.

متقاضیان پس از ثبت نام در سامانه جزو کاربران سامانه هستند. برای ورود به سامانه از لینک «ورود» در صفحه اصلی استفاده می‌شود. کلمه عبور همان کلمه ای است که در هنگام ثبت نام انتخاب شده است.

تذکر: جهت تغییر کلمه عبور می‌توانید از قسمت منوی کاربر، بر روی نام خود کلیک نموده، در قسمت "تنظیمات حساب من"، نسبت به تغییر کلمه عبور خود اقدام نمایید.

ضمناً امکان ثبت نام مجدد با کد ملی یا آدرس پست الکترونیکی تکراری وجود ندارد. در صورتی که ثبت نام صورت گرفته باشد به صورت خودکار به مرحله "ورود" خواهید رفت.

## تشریح ثبت و بروزرسانی اطلاعات (توانمندیها):

کاربر واحدهای توانمند پس از ورود به صفحه شخصی خود، منوهای زیر را مشاهده می نماید:

۱ - تکمیل اطلاعات بنگاه / ثبت توانمندی

۲ - جستجوی بنگاه/ توانمندی

۳ - جستجوی نیازمندی

### ۱ - تکمیل اطلاعات بنگاه / ثبت توانمندی :

این قسمت شامل دو مرحله به ترتیب: ۱- تکمیل اطلاعات بنگاه ۲- ثبت توانمندی محصول می باشد.

### تکمیل اطلاعات بنگاه:

جهت تکمیل اطلاعات بنگاه بر روی قسمت "جدید" کلیک نموده و در ادامه نسبت به بروزرسانی اطلاعات، اقدام نمایید.

The screenshot shows a web interface for adding a new business. At the top, there is a navigation bar with links: 'صفحه اصلی' (Main Page), 'قوانین و مقررات' (Terms and Conditions), 'تکمیل پرونده بنگاه / ثبت توانمندی' (Complete Business File / Register Capability), 'راهنمای سامانه' (System Guide), and 'تماس با ما' (Contact Us). Below the navigation bar, there is a header with the logo of the Ministry of Industry, Commerce and Tourism and the text 'سامانه توانمندیها و اقدامات دولتی ایران' (Iranian Government Capabilities and Actions System). The main content area is titled 'صفحه والد برای ساید بار - تکمیل پرونده بنگاه / ثبت توانمندی' (Parent Page for Sidebar - Complete Business File / Register Capability). On the right side, there is a sidebar with three buttons: 'تکمیل پرونده بنگاه / ثبت توانمندی' (Complete Business File / Register Capability), 'جستجوی بنگاه / توانمندی' (Search Business / Capability), and 'جستجوی نیازمندی' (Search Requirement). The main content area contains a form with a table of fields: 'ردیف' (Rank), 'شناسه ملی' (National ID), 'نام واحد/انجمن' (Unit/Association Name), 'شناسه کسب و کار' (Business ID), 'نام مدیر عامل' (General Manager Name), 'استان' (Province), 'شهرستان' (County), and 'عملیات' (Operations). There is a 'جدید' (New) button next to the table. A green arrow points to the 'جدید' button.

پس از کلیک بر روی دکمه جدید، صفحه "افزودن بنگاه" نمایش داده خواهد شد. مشخصات بنگاه شامل موارد زیر می شود:

الف - شرکت های دارای مجوز از وزارت صنعت، معدن و تجارت (پروانه بهره برداری)

ب - شرکتهای دارای مجوز از وزارت صنعت، معدن و تجارت (مجوز اصناف تولیدی)

ج - شرکت های دارای مجوز غیر از وزارت صنعت، معدن و تجارت (شرکتهای دانش بنیان)

## الف – شرکت های دارای مجوز از وزارت صنعت، معدن و تجارت (پروانه بهره برداری):

در صورتی که بنگاه، دارای مجوز پروانه بهره برداری از وزارت صنعت، معدن و تجارت باشد، در قسمت مشخصات بنگاه، گزینه دارای مجوز از وزارت صمت را انتخاب نمایید. در ادامه نسبت به وارد نمودن "شناسه ملی/ کد ملی" اقدام و بر روی قسمت "شناسه کسب و کار" کلیک نمایید.

سامانه به صورت وب سرویس، اطلاعات شرکت را از «سامانه بهین یاب» فراخوانی نموده و پس از چند لحظه، اطلاعات شرکت بارگذاری خواهد شد. پس از اطمینان از صحت اطلاعات نسبت به تکمیل و بارگذاری سایر قسمتها از جمله: آدرس، گواهینامه بنگاه، کاتالوگ و سایر مدارک (در صورت وجود سایر مدارک بنگاه) را اقدام نمایید.

در صورت اطمینان از تکمیل اطلاعات بر روی دکمه "تایید" کلیک نموده تا اطلاعات بنگاه شما ثبت و تکمیل گردد.

افزودن بنگاه

تکمیل اطلاعات بنگاه

مشخصات بنگاه

☒ دارای مجوز از وزارت صنعت، معدن و تجارت (پروانه بهره برداری)  
☐ دارای مجوز از وزارت صنعت، معدن و تجارت (مجوز اصناف تولیدی)  
☐ دارای مجوز غیر از وزارت صنعت، معدن و تجارت (شرکتهای دانش بنیان)

شناسه ملی/کد ملی \*

شناسه کسب و کار \*

نام واحد/بنگاه \*

نام مدیر عامل/مالک

تاریخ صدور پروانه/مجوز فعالیت \*

ایمیل مدیرعامل

شماره پروانه/مجوز فعالیت \*

شماره تلفن همراه مدیر عامل

در پاره ما

مرجع صدور مجوز

انتخاب کنید...

آدرس

مجوز/گواهینامه بنگاه

کاتالوگ بنگاه

سایر مدارک

انصراف

تایید

## نکته:

۱. در صورت مغایرت اطلاعات فراخوانی شده توسط "سامانه بهین یاب" با مشخصات بنگاه، می بایست ابتدا نسبت به بروزرسانی اطلاعات در "سامانه بهین یاب" اقدام نموده و در ادامه پس از ورود به حساب کاربری خود در "سامانه توانیران" بروی قسمت بروزرسانی کلیک نمایید (طبق عکس زیر)



۲. در صورتی که شرکتی دارای ۲ یا چند شناسه کسب و کار باشد، ابتدا شناسه ملی / کد ملی را وارد نموده و پس از کلیک بر روی قسمت شناسه کسب و کار، کلیه شناسه کسب و کار شرکت، نمایش داده می شود. در ادامه نسبت به تکمیل هر یک از شناسه کسب و کار به صورت مجزا اقدام نمایید.

۳. در بخش آپلود اسناد و مجوزها، می توان انواع فایل با پسوند jpeg، png، pdf، txt، rar و با حجم مشخص شده را قرار داد.

## ب – شرکتهای دارای مجوز از وزارت صنعت، معدن و تجارت (مجوز اصناف تولیدی):

در صورتی که بنگاه، دارای مجوز اصناف تولیدی باشد، در قسمت مشخصات بنگاه، گزینه دارای مجوز از اصناف تولیدی را انتخاب نمایید. در ادامه نسبت به وارد نمودن "شناسه صنفی" اقدام و بر روی قسمت "نام مدیرعامل" صرفاً **کلیک** نمایید. اطلاعات تکمیلی از سامانه اصناف بارگذاری و در ادامه نسبت به تکمیل سایر اطلاعات بنگاه (اعم از آدرس، مجوز/گواهینامه بنگاه، کاتالوگ بنگاه و سایر مدارک (در صورت وجود سایر مدارک بنگاه) اقدام نمایید.

سامانه به صورت وب سرویس، اطلاعات شرکت را از «سامانه اصناف» فراخوانی نموده و پس از چند لحظه، اطلاعات شرکت بارگذاری خواهد شد. پس از اطمینان از صحت اطلاعات نسبت به تکمیل و بارگذاری سایر قسمتها از جمله: آدرس، گواهینامه بنگاه، کاتالوگ و سایر مدارک (در صورت وجود سایر مدارک بنگاه) را اقدام نمایید. (طبق عکس زیر)

در بخش آپلود اسناد و مجوزها، می توان انواع فایل با پسوند jpeg، png، pdf، txt، rar و با حجم مشخص شده را قرار داد.

در صورت اطمینان از تکمیل اطلاعات بر روی دکمه "تایید" کلیک نموده تا اطلاعات بنگاه شما ثبت و تکمیل گردد.

افزودن بنگاه

تکمیل اطلاعات بنگاه

مشخصات بنگاه

☒ دارای مجوز از وزارت صنعت، معدن و تجارت (پروانه بهره برداری)  
☐ دارای مجوز از وزارت صنعت، معدن و تجارت (مجوز اصناف تولیدی)  
☐ دارای مجوز غیر از وزارت صنعت، معدن و تجارت (شرکتهای دانش بنیان)

مرجع صدور مجوز

شناسه کسب و کار \*

انتخاب کنید...

شناسه ملی/کد ملی \*

نام مدیر عامل/مالک

نام واحد/بنگاه \*

تاریخ صدور پروانه/مجوز فعالیت \*

تاریخ

شماره پروانه/مجوز فعالیت \*

ایمیل مدیرعامل

شماره تلفن همراه مدیر عامل

شماره تلفن همراه

در باره ما

آدرس

مجوز/گواهینامه بنگاه

کاتالوگ بنگاه

سایر مدارک

انصراف

تایید

### ج - شرکت های دارای مجوز غیر از وزارت صنعت، معدن و تجارت (شرکتهای دانش بنیان):

در صورتی که مجوز شما غیر از وزارت صمت باشد (شرکتهای دانش بنیان) گزینه دارای مجوز از دستگاهی به جز وزارت صمت را انتخاب نمایید.

سپس نسبت به وارد نمودن شناسه ملی/ کد ملی اقدام و بر روی قسمت نام واحد کلیک نمایید. سامانه به صورت وب سرویس، اطلاعات شرکت را از سامانه های مربوطه فراخوانی نموده و پس از چند لحظه، اطلاعات شرکت بارگذاری خواهد شد. پس از اطمینان از صحت اطلاعات، نسبت به تکمیل سایر قسمتها از جمله: آدرس، گواهینامه بنگاه، کاتالوگ و سایر مدارک (در صورت وجود سایر مدارک بنگاه) اقدام نمایید. در بخش آپلود اسناد و مجوزها، می توان انواع فایل با پسوند jpeg، png، pdf، rar، txt و با حجم مشخص شده را قرار داد.

تکمیل اطلاعات "شماره پرونده/مجوز فعالیت" و "تاریخ صدور پرونده/مجوز فعالیت" برای بنگاه های غیر از وزارت صمت اختیاری می باشد.

## ثبت توانمندی محصول:

پس از تکمیل اطلاعات بنگاه، بر روی گزینه "ثبت توانمندی" کلیک نمایید. (شرکتهایی که دارای پروانه بهره برداری از وزارت صنعت، معدن و تجارت می باشند و دارای چندین بنگاه می باشند می بایست در هر ردیف به صورت مجزا اطلاعات خود را وارد نمایند.)

پس از کلیک بر روی "ثبت توانمندی" طبق شرح زیر اقدام نمایید:

- ❖ شرکتهای **دارای پروانه بهره برداری**: طبق عکس زیر بر روی گزینه "ویرایش" کلیک نموده و نسبت به تکمیل اطلاعات محصول اقدام نمایید. لازم به توضیح است که اطلاعات شرکت های دارای پروانه بهره برداری، از طریق سامانه بهین یاب اخذ و در سامانه بارگذاری می شود. در صورت نیاز به ارائه محصول جدید که در سامانه بهین یاب وجود ندارد، می توان از گزینه "جدید" و به عنوان "خوداظهاری" استفاده نمود.
- ❖ شرکت های **اصناف تولیدی و دانش بنیان**: گزینه "جدید" را کلیک نموده و نسبت به تکمیل اطلاعات محصول اقدام نمایید. (طبق عکس زیر)

در ادامه نسبت به تکمیل مشخصات توانمندی طبق عکس زیر اقدام نمایید.

[illegible]

### توضیح:

جهت تکمیل مشخصات تولیدی به موارد زیر توجه نمایید:

دو راه برای انتخاب محصول موردنظر وجود دارد:

کالا ☐ خدمت ☐

انتخاب محصول جستجو

**۱**

درخواست محصول جدید انتخاب

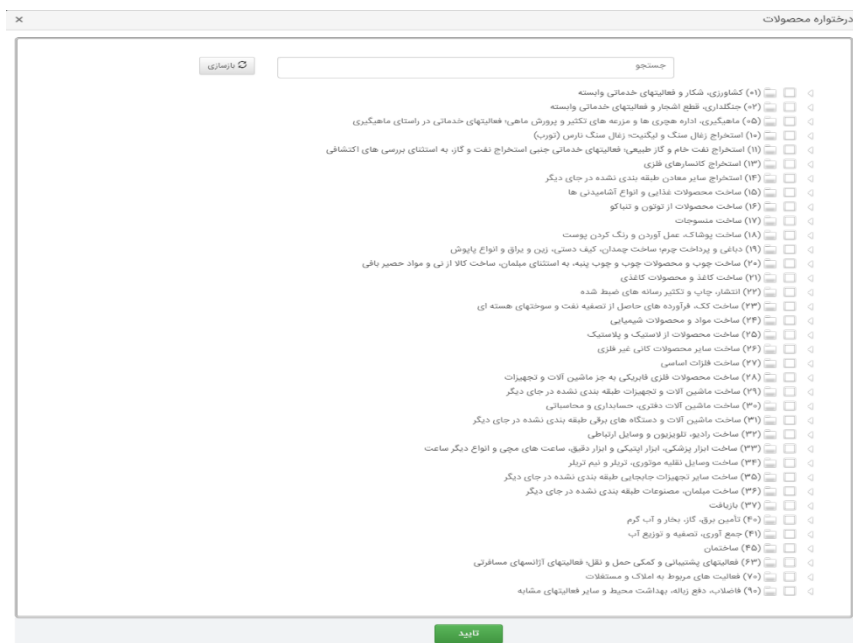
**۲**

۱- جستجوی محصولات در فیلد جستجو که در شکل نشان داده شده است. در این حالت در فیلد جستجو عنوان محصول و یا کد آیسیک محصول مورد نظر خود را نوشته و محصولی که با عنوان نوشته شده تطابق دارند را پیدا کرده و نمایش می‌دهد.

یادآور می گردد پس از **انتخاب** کد آیسیک ۱۰ رقمی از درختواره، سپس **"تایید"** و در آخر **"جستجو"** را کلیک نمایید.



۲ - انتخاب از درختواره محصولات با کلیک روی دکمه «انتخاب» در این حالت درختواره‌ای از محصولات نمایش داده می‌شود و می‌توانیم از بین آن‌ها محصول مورد نظر خود را انتخاب کنیم. فیلد جستجو نیز همچنان وجود دارد و می‌توانیم جستجو روی درخت انجام دهیم. توجه داشته باشید که در درختواره موجود، فقط مجاز به انتخاب محصولاتی هستیم که هیچ‌گونه فرزندی ندارند (برگ‌ها). از درختواره، کد آیسیک ۱۰ رقمی را انتخاب و در ادامه دکمه تایید را انتخاب نمایید.



پس از انتخاب کد آیسیک و در ادامه تکمیل اطلاعات توانمندی، در بخش آپلود اسناد و مجوزها، می‌توانید انواع فایل با پسوند pdf, png, jpeg, rar, txt و با حجم مشخص شده را قرار دهید.

### درخواست محصول جدید (آیسیک جدید):

در صورتی که مشخصات کالا در قسمت "انتخاب محصول" وجود نداشته باشد، از قسمت "درخواست محصول جدید" نسبت به درخواست ثبت اطلاعات جدید آیسیک خود، اقدام نمایید. (طبق عکس زیر)



درخواست محصول جدید



انتخاب

خدمت

کالا

جستجو

انتخاب محصول

پس از ورود به لینک مربوط به "درخواست محصول جدید" بعد از تکمیل اطلاعات، از نام کاربری و رمز عبور سامانه بهین یاب استفاده نمایید. (شرکت های دارای مجوز از وزارت صنعت، معدن و تجارت اعم از پروانه بهره برداری و اصناف)

[اینجا](#)

ضمناً در صورت نیاز جهت انتخاب گروه محصول و کد HS (تعرفه گمرکی) به آدرس زیر مراجعه نمایید.

[https://product.behinyab.ir/index.php/product\\_manager/frontend/product/product\\_tree](https://product.behinyab.ir/index.php/product_manager/frontend/product/product_tree)

در صورتی که ابهامی در کد آیسیک داشتید، می توانید با شماره تلفن های ۸۱۷۶۲۳۹۰ و ۸۱۷۶۲۰۳۸ جهت پیگیری، تماس حاصل نمایید.

## معادلسازی (مربوط به پروانه بهره برداری های قدیمی):

در صورتی که شرکتی دارای محصولی با کد آیسیک ۸ رقمی (قدیمی) باشد (این موضوع مربوط به پروانه بهره برداری های قدیمی می باشد)، پس از کلیک بر روی ثبت توانمندی، ابتدا می بایست نسبت به معادلسازی اقدام و سپس اطلاعات خود را تکمیل و بروزرسانی نماید.

صفحه والد برای باید بار : ثبت اطلاعات توانمندی

تکمیل پروانه بنگاه / ثبت توانمندی

جستجوی بنگاه / توانمندی

جستجوی نیازمندی

جدید +

ردیف	عنوان محصول	کد ISIC	نام بنگاه	تاریخ ثبت	واحد سنجش	توان تولید	کد HS	وضعیت	خود اظهاری	اطلاعات بیشتر
۱		۲۵۴۱۳۱۲		۱۳۹۸/۱/۲۶	تن	۵۶		ثبت موفق	-	معادلسازی
۲		۲۵۱۱۳۱۲		۱۳۹۸/۱/۲۶	تن	۲۰۰		ثبت موفق	-	معادلسازی
۳		۲۵۱۱۱۱۰		۱۳۹۸/۱/۲۶	تن	۲۷۰۰۰		ثبت موفق	-	معادلسازی

نمایش ۳۰ از ۳ آئتم ها

تعداد آئتم ها در صفحه

**توضیح ضروری:** در صورتی که معادل آیسیک مربوطه در مرحله معادلسازی، یافت نگردید می توانید با شماره تلفن های ۸۱۷۶۲۳۹۰ و ۸۱۷۶۲۰۳۸ جهت پیگیری و در صورت نیاز معادلسازی اقدام نمایید.

## اطلاعات عمق ساخت داخل :

دستورالعمل "اطلاعات عمق ساخت داخل" در صفحه اصلی سامانه (اسلاید سمت چپ) تحت عنوان "اطلاعیه ۲" قابل بهره برداری و استفاده می باشد. (ضمناً در پایان همین راهنما، دستورالعمل پیوست می باشد).

برای دریافت فایل اکسل "عمق ساخت داخل" [اینجا](#) کلیک کنید.

**توضیح:** به ازای هر محصول متفاوتی می بایست فایل اکسل را دریافت و پس از تکمیل مجدداً در سامانه بارگذاری نماید.

اطلاعات عمق ساخت داخل \*

ردیف	نام پرونده	عملیات
۱	درصد عمق ساخت داخل XISX	حذف / نمایش

ثبت و ادامه ثبت نهایی انصراف

تهران، خیابان کریمخان، خیابان استاد نجات اللهی، خیابان شهید کاظمی، ساختمان شهید اهری، وزارت صنعت، معدن و تجارت.  
کد پستی: ۱۵۹۹۶۱۳۳۹، تلفن: ۰۲۱-۸۱۷۶۶۶۸۸-۸۱۷۶۶۶۸۸، پست الکترونیک: savaniran@mmt.gov.ir

تعداد بازدید امروز: ۲۴۳۴۰  
تعداد بازدید این ماه: ۲۱۷۴۶

تعداد کاربران: AIPF  
مجموع بازدیدها: ۲۱۷۴۶

پس از تکمیل و بروزرسانی، در صورت عدم اطمینان از صحت اطلاعات **(بعد از تکمیل اطلاعات)** گزینه "ثبت و ادامه" را انتخاب نمایید. پس از حصول اطمینان گزینه "ثبت نهایی" را انتخاب نمایید. لازم به توضیح است که پس از "ثبت نهایی" امکان ویرایش وجود ندارد.

پس از ثبت نهایی اطلاعات شما در سیستم تکمیل و بروزرسانی خواهد گردید.

ثبت و ادامه ثبت نهایی انصراف

## مشاهده نیازمندی:

پس از ثبت و بروز رسانی توانمندی محصول، عملیات تطابق اطلاعات توانمندی و نیازمندی صورت پذیرفته و در صورت وجود نیازمند، طبق عکس زیر آیکنی با عنوان "مشاهده نیازمندی" نمایش داده می شود. پس از کلیک بر روی آیکن مذکور، مشخصات و جزئیات واحد نیازمند به شما نمایش داده خواهد شد.

ردیف	عنوان محصول	کد ISIC	نام بنگاه	تاریخ ثبت	واحد سنجش	توان تولید	کد HS	وضعیت	خود اظهاری	اطلاعات بیشتر
۱	فلتک جاده ای	۲۹۲۴۴۱۳۲۷	صنعتی هلی خودرو		دستگاه	۳۰۰	۹۸۸۴۲۹۴۰	ثبت نهایی	-	مشاهده
۲	لودر	۲۹۲۴۴۱۳۲۶	صنعتی هلی خودرو		دستگاه	۱۰۰۰	۹۸۸۴۲۹۴۰	ثبت نهایی	-	مشاهده
۳	بیل مکانیکی	۲۹۲۴۴۱۳۲۵	صنعتی هلی خودرو		دستگاه	۲۵۰	۹۸۸۴۲۹۴۰	ثبت نهایی	-	مشاهده

نمایش ۳-۱ از ۳ آیتم ها

ضمناً پس از ثبت نام، می توانید نام و مشخصات بنگاه خود را از قسمت "جستجوی بنگاه/ توانمندی" رویت نمایید.

**واحدهای تولیدی ضرورت دارد، پس از ثبت نهایی مشخصات خود، نسبت به پیگیری و رویت حساب کاربری خود جهت مشاهده نیازمندیهای واحدهای متقاضی تولید، به صورت مستمر اقدام نمایند.**

## ۲- جستجوی بنگاه / توانمندی:

این بخش صرفاً مربوط به جستجوی توانمندیهایی است که تاکنون ثبت شده است. این جستجو بر اساس «نام بنگاه»، «عنوان توانمندی»، «شناسه ملی / کد ملی»، «استان»، «شهرستان» و «شهر» می باشد. گروه محصول و کد ISIC از طریق انتخاب از درختواره نیز می توانند انتخاب شوند. نتیجه جستجو در جدول نمایش داده می شود.

نام بنگاه  
پترو کارخان

عنوان توانمندی

شناسه ملی/کد ملی

استان

شهرستان

شهر

انتخاب از درختواره گروه محصول

جستجو

پاک کردن فرم

برای جستجوی توانمندی کافی است در قسمت عنوان توانمندی، محصول مورد نظر را درج نموده و جستجو را دو راه برای جستجوی "گروه محصول" وجود دارد:

۱- جستجوی محصولات در فیلد جستجو که در شکل نشان داده شده است. در این حالت در فیلد جستجو عنوان محصول و یا کد آیسیک محصول مورد نظر خود را نوشته و محصولی که با عنوان نوشته شده تطابق دارند را پیدا کرده و نمایش می‌دهد.

یادآور می گردد پس از **انتخاب** کد آیسیک ۱۰ رقمی از درختواره، سپس **"تایید"** و در آخر **"جستجو"** را کلیک نمایید.

۲- انتخاب از درختواره محصولات با کلیک روی دکمه «انتخاب»

در این حالت درختواره‌ای از محصولات نمایش داده می‌شود و می‌توانید از بین آن‌ها محصول مورد نظر خود را انتخاب کنید. فیلد جستجو نیز همچنان وجود دارد و می‌توان جستجو روی درخت را انجام داد. پس از انتخاب درختواره دکمه تایید را انتخاب و جستجو نمایید.

توجه داشته باشید که در درختواره موجود، فقط مجاز به انتخاب محصولاتی هستیم که هیچ‌گونه فرزندی ندارند (برگ‌ها)

### ۳ - جستجوی نیازمندی:

این بخش مربوط به جستجوی نیازمندی‌هایی است که توسط دستگاه‌های حاکمیتی / خصوصی ثبت شده است. این جستجو بر اساس «عنوان نیازمندی»، «عنوان پروژه» و «استان» می‌باشد. گروه محصول و کد ISIC از طریق انتخاب از درختواره نیز می‌توانند انتخاب شوند.

در این قسمت نیز می‌توانید بر اساس توانمندی خود، به جستجوی مشخصات نیازمندی اقدام نمایید. نتیجه جستجو در جدول نمایش داده می‌شود.

ضمناً جستجوی "انتخاب درختواره از گروه محصول" همانند جستجوی بنگاه/توانمندی می‌باشد.

عنوان نیازمندی

عنوان پروژه

استان

بیل مکانیکی

انتخاب از درختواره گروه محصول

جستجو

پاک کردن فرم

خروجی اکسل

برای گروه‌بندی جدول، ستون موردنظر را داخل این کادر بیدار کنید.

ردیف	عنوان	دستگاه/شرکت/سازمان	نام بنگاه	استان	شهرستان	گروه محصول	کد ISIC	کد HS	تاریخ اعلام	عملیات
۱	بیل مکانیکی					بیل مکانیکی	۲۷۴۴۱۳۲۵	۸۴۰۷۳۳۶۰	۱۳۹۱/۰۳/۱۰	

نمایش ۱ از ۱ آیتم ها
تعداد آیتم ها در صفحه
۱
۲
۳
۴
۵
۶
۷
۸
۹
۱۰
۱۱
۱۲
۱۳
۱۴
۱۵
۱۶
۱۷
۱۸
۱۹
۲۰
۲۱
۲۲
۲۳
۲۴
۲۵
۲۶
۲۷
۲۸
۲۹
۳۰
۳۱
۳۲
۳۳
۳۴
۳۵
۳۶
۳۷
۳۸
۳۹
۴۰
۴۱
۴۲
۴۳
۴۴
۴۵
۴۶
۴۷
۴۸
۴۹
۵۰
۵۱
۵۲
۵۳
۵۴
۵۵
۵۶
۵۷
۵۸
۵۹
۶۰
۶۱
۶۲
۶۳
۶۴
۶۵
۶۶
۶۷
۶۸
۶۹
۷۰
۷۱
۷۲
۷۳
۷۴
۷۵
۷۶
۷۷
۷۸
۷۹
۸۰
۸۱
۸۲
۸۳
۸۴
۸۵
۸۶
۸۷
۸۸
۸۹
۹۰
۹۱
۹۲
۹۳
۹۴
۹۵
۹۶
۹۷
۹۸
۹۹
۱۰۰

### تماس با ما:

کارشناس پشتیبان سامانه توانیران: ۸۱۷۶۲۲۳۴ - ۸۱۷۶۲۶۲۸

کارشناس قوانین و مقررات: ۸۱۷۶۲۷۸۵

آدرس پست الکترونیکی: tavaniran@mimt.gov.ir

## اطلاعیه ۲

### دستورالعمل نحوه محاسبه درصد عمق ساخت داخل موضوع تبصره (۱) ماده (۲) آیین نامه اجرایی تبصره جزء (۳) بند (الف) ماده (۴) قانون "حداکثر استفاده از توان تولیدی و خدماتی کشور و حمایت از کالای ایرانی"

(با همکاری وزارتخانه‌های صنعت، معدن و تجارت، نفت، نیرو، جهادکشاورزی، بهداشت، درمان و آموزش پزشکی و اتاق بازرگانی، صنایع، معادن و کشاورزی ایران)

کلیه واحدهای تولیدی و خدماتی که بر اساس مجوز دستگاه‌های ذیربط مشغول فعالیت اقتصادی می‌باشند، لازم است عمق ساخت داخل کالا و خدمات تولیدی خود را محاسبه و به صورت خوداظهاری در سامانه توانیران ثبت نمایند. بر این اساس، متقاضی پس از ورود به سامانه توانیران به نشانی [www.tavaniran.ir](http://www.tavaniran.ir)، فایل اکسل (Excel) بارگذاری شده در بخش "تکمیل پرونده بنگاه/ثبت توانمندی" را دریافت نماید. پس از تکمیل فایل و بدست آوردن عمق ساخت داخل محصول مورد نظر، عدد بدست آمده در قسمت "عمق ساخت داخل" درج شود. همچنین لازم است فایل اکسل تکمیل شده در قسمت "اطلاعات عمق ساخت داخل" بارگزاری گردد.

### الف) روش محاسبه عمق ساخت داخل کالا

۱. برای محاسبه درصد عمق ساخت داخل کالاها لازم است مجموعه تشکیل دهنده کالا و در ذیل هر کدام، قطعات تشکیل دهنده، مشخص شود.
۲. در صورتی که مجموعه یا قطعات تولیدی مربوط به خود شرکت یا واحد تولیدی باشد لازم است تا مرحله‌ای که به خرید داخل یا خارج منتهی گردد، در نظر گرفته شود.
۳. در خصوص مجموعه و یا قطعاتی که از تولیدات داخل کشور تامین می‌شود، نام سازنده مشخص گردد. در مورد قطعات خارجی، عنوان نمودن نام کشور کفایت می‌کند.
۴. پس از مشخص نمودن سازنده قطعات، لازم است ارزش خرید یا قیمت تمام شده هر یک به درستی مشخص شده و در ستون مورد نظر درج گردد.
۵. برای محاسبه درصد عمق ساخت داخل، مجموع ارزش کلیه قطعات تامین شده از داخل کشور، بر قیمت تمام شده کالا (مجموع ارزش قطعات داخلی و خارجی) تقسیم می‌گردد.

۶. حتی‌الامکان در خصوص قطعات تهیه‌شده در داخل کشور، عمق ساخت داخل آن در زنجیره در نظر گرفته شود. برای انجام این امر، عمق ساخت داخل قطعه تهیه‌شده در داخل کشور از تولیدکننده اخذ و در جدول فوق‌الذکر قید گردد.

### **ب) روش محاسبه عمق ساخت داخل خدمات**

درصد عمق ساخت داخل کلیه خدمات تولیدشده در داخل کشور معادل درصد هزینه‌کرد سهم نیروی کار ایرانی در ارائه خدمت است.

تذکر: عدم اظهار عمق ساخت داخل، حداکثر ۶ ماه پس از ابلاغ این دستورالعمل، موجب خروج بنگاه اقتصادی از فهرست توانمندیهای مندرج در سامانه توانیران می‌گردد.

**نکته:** با توجه به اینکه اجزاء و قطعات و همچنین ارزش ریالی تمام شده کالا و خدمات از سوی سازندگان داخلی در سامانه توانیران درج می‌شود، وزارت صنعت، معدن و تجارت مکلف است سامانه را به گونه‌ای طراحی نماید که اطلاعات مندرج در فایل اکسل، صرفاً در اختیار دبیرخانه هیات نظارت بر قانون قرار گیرد.

### **با تقدیم احترام**